
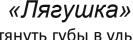
Автоматизация звука «Л» в начале слов



Артикуляционная гимнастика

Перед автоматизацией звука [л] в словах желательно провести 2-3 упражнения артикуляционной гимнастики.



Растянуть губы в улыбке. Удерживать на счет до пяти.





«Блинчик»

Улыбнувшись, приоткрыть рот, и спокойно положить язык на нижнюю губу.





«Индюк»

Приоткрыть рот, положить язык на верхнюю губу и производить движения широким передним краем языка по верхней губе вперед и назад.





«Чашечка»

Улыбнуться, открыть рот, положить широкий язык на нижнюю губу, боковые края загнуть в форме чашечки. Удерживать на счет до пяти.





«Вкусное варенье»

Улыбнуться, открыть рот, водить языком сначала по верхней, а затем по нижней губе. Выполнять движения по кругу в одну, а затем в другую сторону.





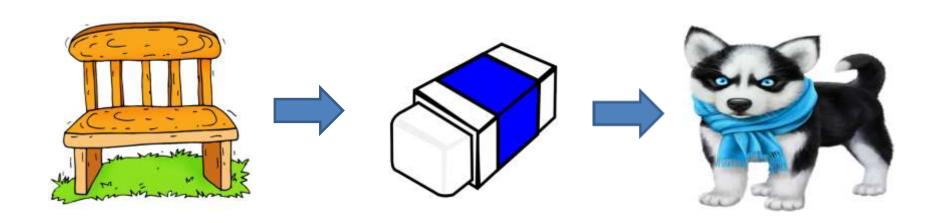


Назови слова по стрелке. Правильно произноси звук [л].

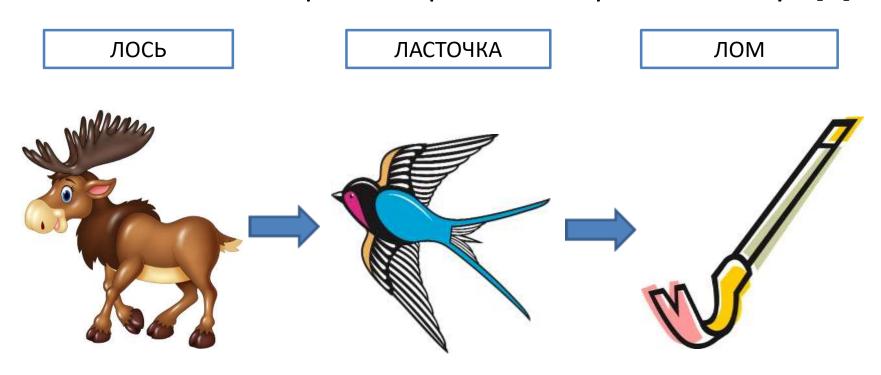
ЛАВКА

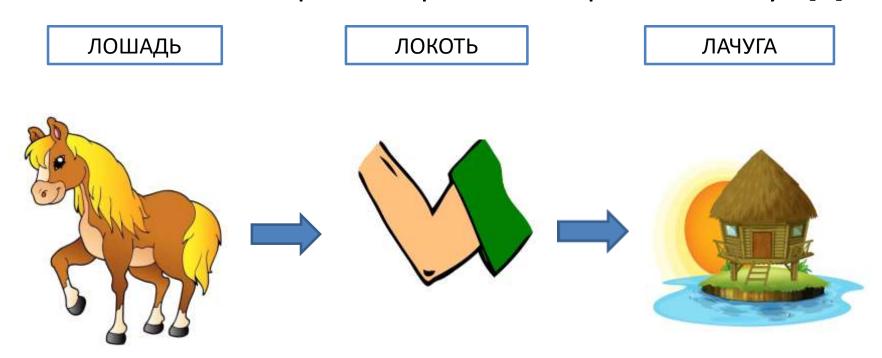
ЛАСТИК

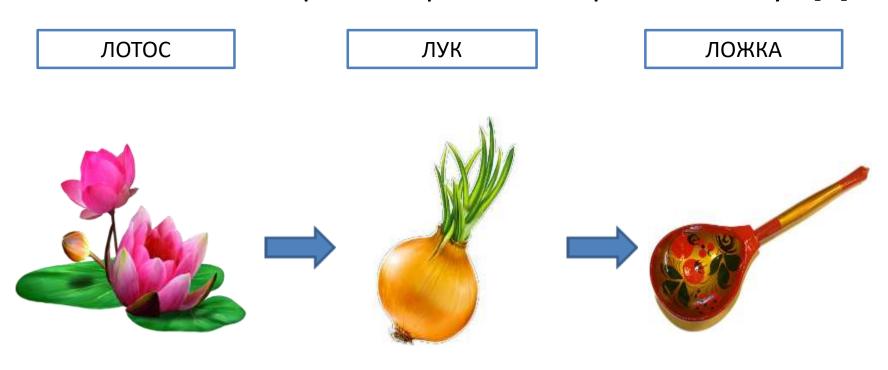
ЛАЙКА











Упражнение «Один - много»

Назови предметы в единственном и множественном числе. Правильно произноси звук [л].

Одна лапа – много лап

Одна лайка – много лаек

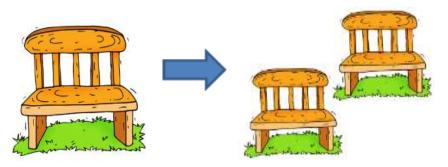




Одна лампа- много ламп

Одна лавка – много лавок





Упражнение «Большой - маленький»

Назови предметы в уменьшительно – ласкательной форме. Правильно произноси звук [л].

Лапа - лапка





Лошадь - лошадка






Ложка - ложечка





Лодка - лодочка



Лопата - лопатка



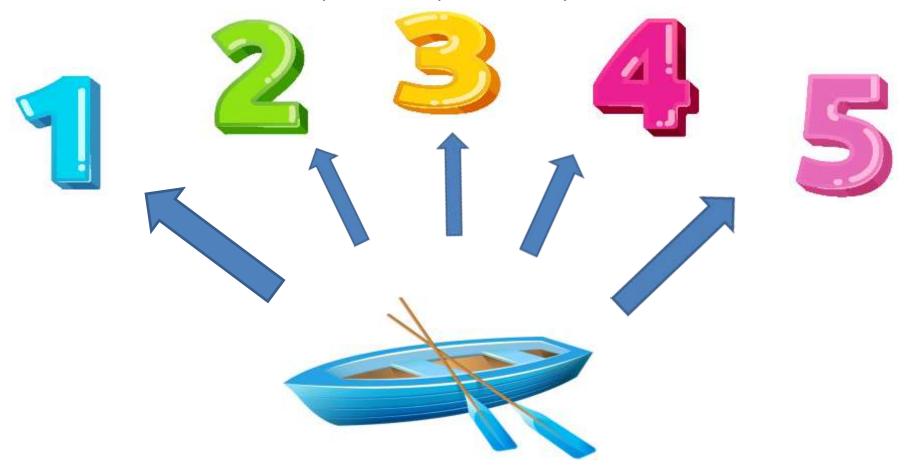
Ладонь - ладошка





Упражнение «Посчитай»

Посчитай предметы, правильно согласовывая существительное с числительными. Правильно произноси звук [л].



Одна лодка, две лодки, три лодки, четыре лодки, пять лодок.

Спасибо за внимание!

